

교육참가 방법(ZOOM화상회의)

- 모바일용 -



국립전주박물관

ONLINE

직장인을 위한 저녁에 만나는 후백제

일 정 | 2020. 10. 29(목)~11. 26(목) 매주 목요일, 19:00~20:00

대 상 | 성인 300명(선착순)

내 용 | 특별전 '건원, 새로운 시대를 열다' 연계 역사·문화 강좌

방 법 | 실시간 온라인 수업

누리집 → 교육 → 교육알림 → [온라인] 직장인을 위한 저녁에 만나는 후백제
→ 링크 선택 → 회의 참가

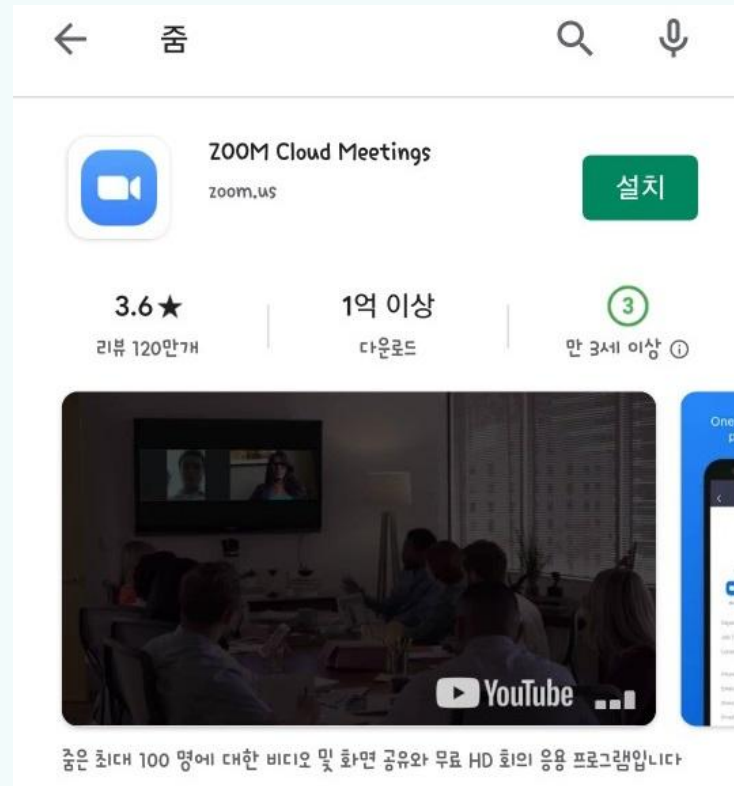
문 의 | ☎ 063-220-1030, 1016, 1035

교육일정표

회차	일자	강의주제	강사	
1	10.29	큐레이터와의 대화 -건원, 새로운 시대를 열다-	김왕국	국립전주박물관 학예연구사
2	11.05	초기청자 가마와 후백제	정상기	국립전주박물관 학예연구실장
3	11.12	고고학으로 찾아낸 후백제	곽장근	국립군산대학교 역사철학부 교수
4	11.19	건원의 흔적을 찾아서 -문경 상주지역 중심으로-	엄원식	문경시청 학예연구사
5	11.26	진원과 후백제의 꿈과 영광	이도학	한국전통문화대학교 융합고고학과 교수

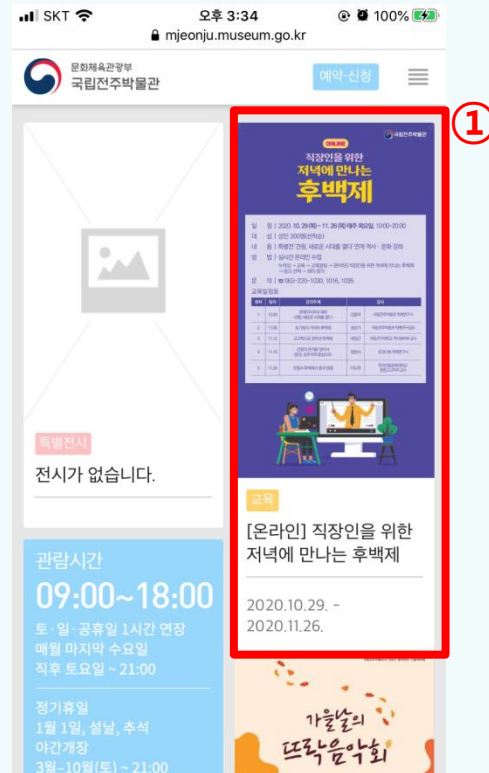


1. ZOOM 프로그램 설치



- Play Store 또는 App Store에서 ZOOM을 검색하여 **ZOOM Cloud Meeting** 어플을 설치합니다.

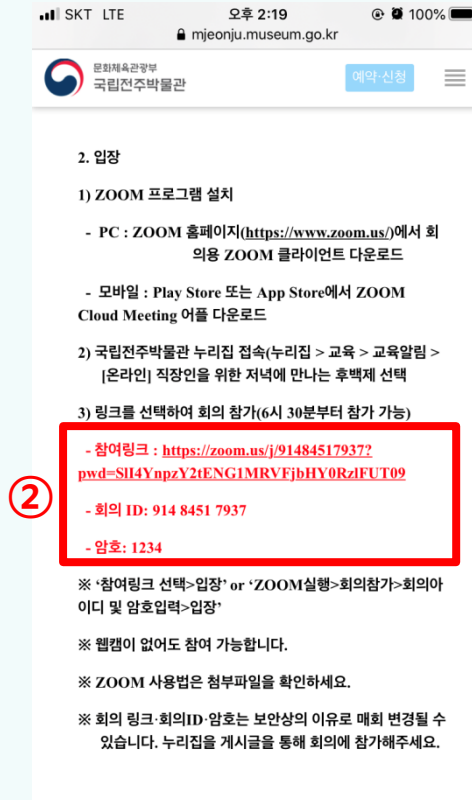
2. 국립전주박물관 누리집 접속



- 국립전주박물관 누리집(mjeonju.museum.go.kr)에 접속하여
- ① [온라인] 직장인을 위한 저녁에 만나는 후백제 게시글을 클릭합니다.

3. 교육 참가

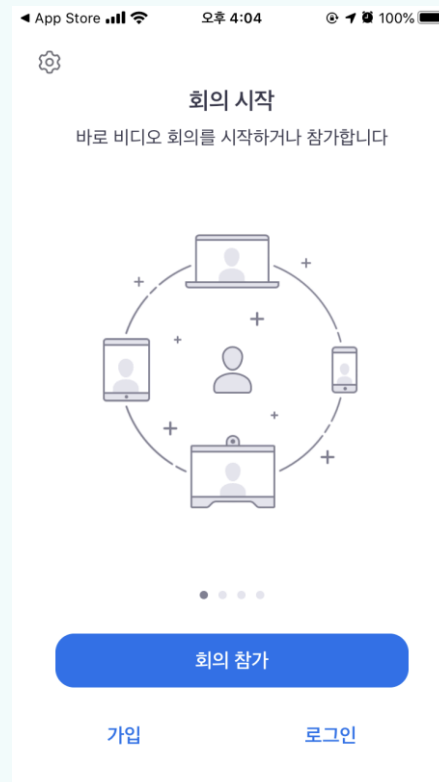
- 링크를 통해 입장하는 방법



- 게시글 중간에 있는 [참여방법]을 숙지한 후 **참여 링크를 클릭**하면 회의에 바로 참여됩니다.


3. 교육 참가

- ZOOM에서 회의 ID 및 암호를 입장하는 방법



- 회의 ID 및 암호를 입력하셔도 회의에 참가할 수 있습니다.
- 얼굴 노출을 방지하려면 '내 비디오 끄기'에 체크하세요.

4. ZOOM 사용법



- ① 음소거(필수) : 인터넷 오디오로 통화를 누르면 소리를 들을 수 있으며, 스피커와 마이크 조절이 가능합니다.
- ② 비디오 중지(선택) : 웹캠을 켜고 끌 수 있습니다.(얼굴 노출방지)
- ③ 더보기-채팅 : 강사와 참여자들 간의 대화를 할 수 있습니다.